

# Computer Literacy (3)

大学院情報理工学研究科准教授 脇田建

---

日付

# 本日の予定

---

- ❖ 小テスト
- ❖ メール－落穂拾い
- ❖ ウェブ, ブラウザ, 情報探索





# もっと使おう Thunderbird

---

日付



# スマホで メール

三つのクラスに共通のトピックを参照のこと

日付

## Android 4.0 での東工大メール設定例

### Android 4.0 標準メールアプリでの東工大メール設定例

自分の端末(IS12S)を手っ取り早くAndroid4.0にアップデートし、標準でついてくる(と思われる)メールアプリを用いて東工大メールを送受信できるように設定してみました。Android2.3の場合とほとんど同じです。

まずはEメールアプリを起動します。  
下図の画面には「Eメール」のアイコンが2つありますが、下部にある「Eメール」はauのezweb用のもので、こちらは利用できません。docomo・softbank・willcomでもそれぞれのキャリア専用のメールクライアントがあるかもしれません。下は私の機種(IS12S)の場合の表示です。別の機種では「PCメール」という名前になるものもあるみたいです。





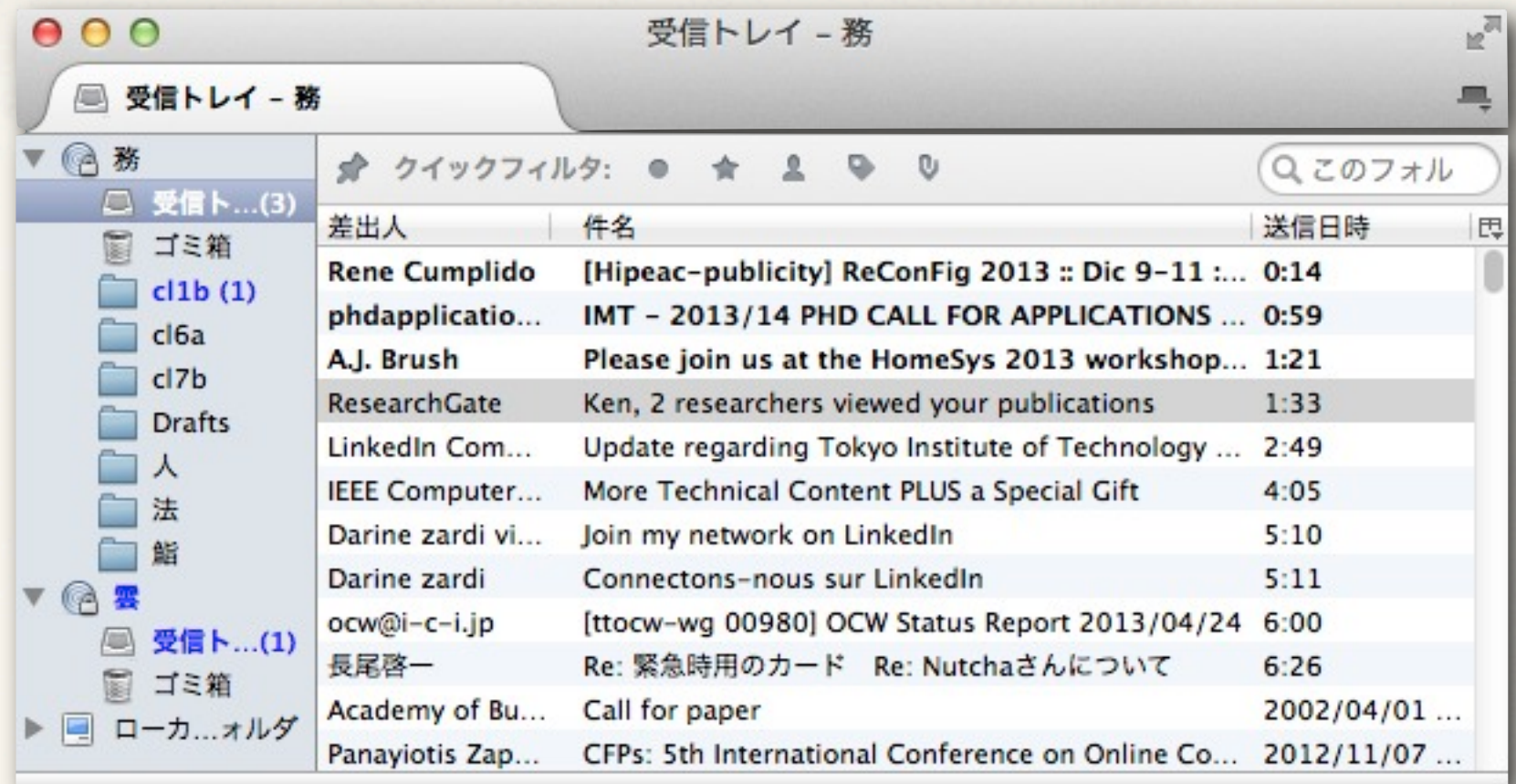
# 自宅から Thunderbird

三つのクラスに共通のトピックを参照のこと

---

日付





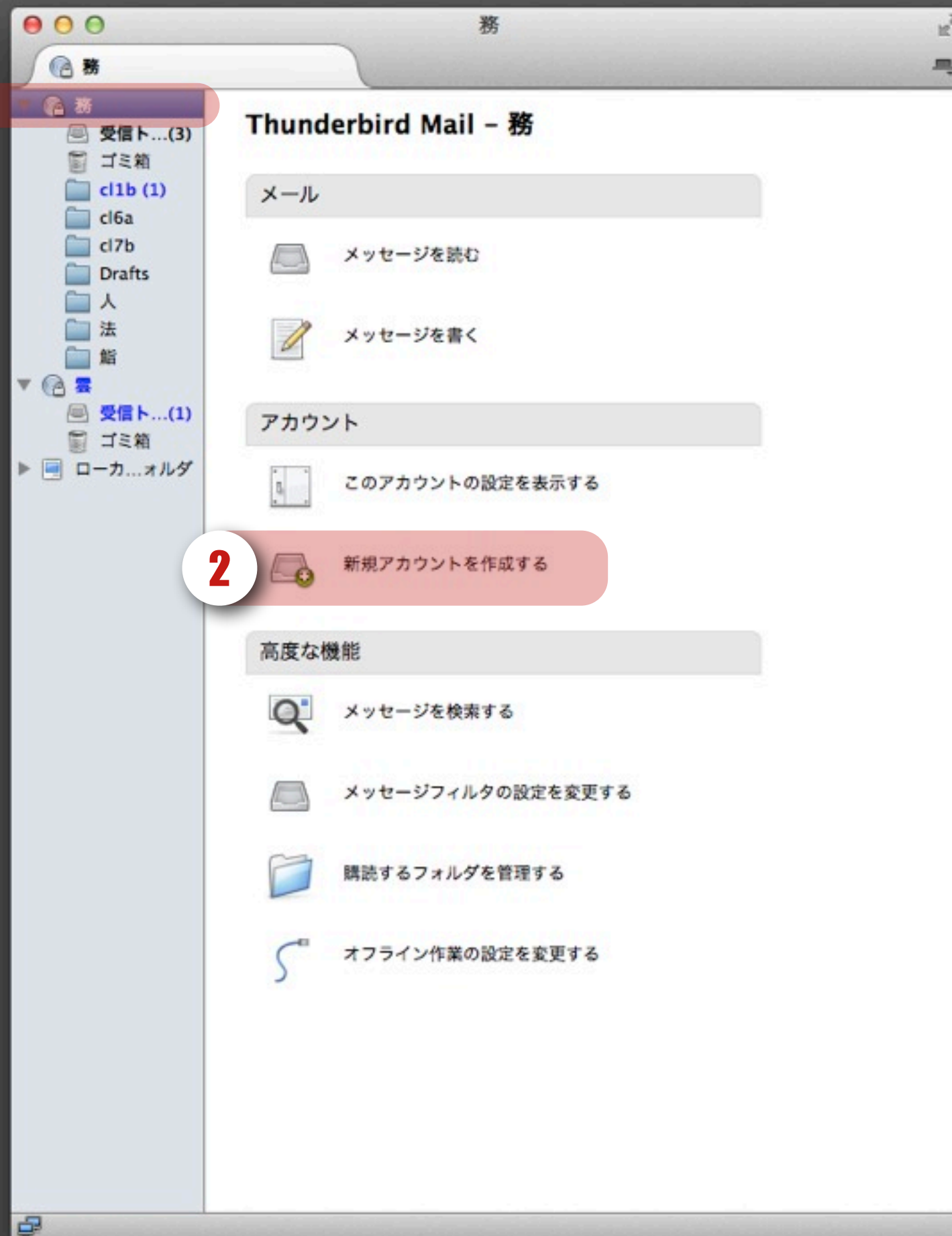
# 東工大のアカウントを登録した？

じゃあ、プライベートも登録したら？

日付



1



2

正しく怖がろう怪しいメール

---

日付



# 10日ほど前に、わたしに届いたメッセージ どこが怪しい？

---



# 早まってはいけない！



詳しくは、

「三つのクラスに共通のトピック > Phishingメールの例とその対応」  
事情はスマートフォン, Gmail, その他のウェブメールでも同じ



# ウェブ, ブラウザ, 情報探索

---

日付

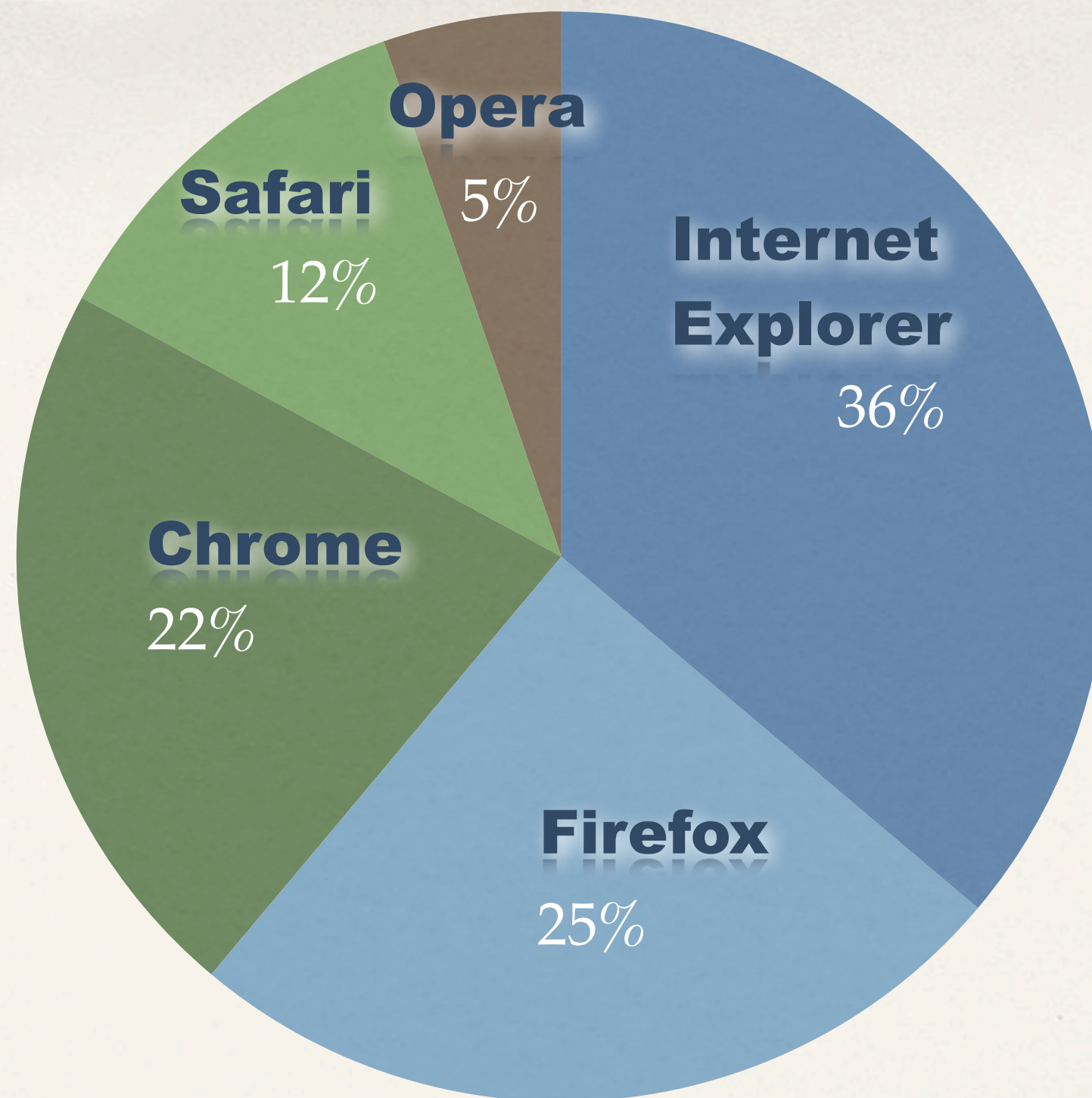
# ウェブってなに？

ネットのこと？インターネットと違うの？（教科書3.1節）

---

日付





# ウェブブラウザってなに？

要するにウェブを眺めるためのソフトのこと – 実習では Chrome を使用します

---

日付

# ウェブブラウザの働き

---

- ❖ ユーザがURLを入力
- ❖ URLに対応したウェブサーバに問い合わせる（スキーム，ホスト名，パス）
- ❖ ウェブサーバがくれるデータ(HTML)を画面に表示．このデータが含む，マルチメディアデータやプログラムもダウンロードして表示・実行する．



# ウェブブラウザの主な機能

---

- ❖ 前へ／次へ
- ❖ 更新／中止
- ❖ アドレスバー，ステータスバー ← 身を守る基礎
- ❖ ブックマーク，履歴
- ❖ タブ



# ウェブのアドレス: URL (3.3.1節)

- ❖ Chrome を使って, Yahoo!の天気と災害のページを表示してください.





# 次週: ウェブと検索

検索エンジンの仕組みを理解し、検索猿人を脱するのだ

---

日付